



Pas a pas per donar d'alta la teva empresa
i crear una fitxa a

Perfil d'empresa de Google

Perfil d'empresa (anteriorment Google My Business) és un servei de Google que ens permet gestionar i millorar la presència de la nostra empresa a internet i concretament al cercador de Google.

No substitueix la web de l'empresa ni la possible presència que podem tenir a xarxes socials, però facilita que **els clients ens trobin quan fan cerques de determinats productes o serveis o de la nostra empresa.**

Permet ubicar l'empresa al **Google Maps**, afegint-hi informació de contacte (telèfons, correu, etc), horaris d'obertura, webs i xarxes pròpies, i fins i tot productes. També permet que ens facin consultes directament des de la fitxa de l'empresa que es fa visible en els resultats de cerca.

Per tal que l'empresa tingui una visibilitat ben treballada a internet cal ser presents en diversos serveis i plataformes, per això us fem arribar aquesta guia perquè la vostra empresa tingui presència en aquest servei.

Si teniu dubtes sobre el procés, trobareu un enllaç al final de la guia per plantejar-nos-els.

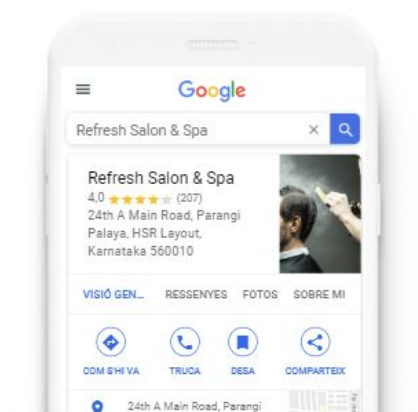
Si necessiteu assessorament sobre altres àmbits de la digitalització de la vostra empresa ens podeu escriure a [Servei d'assessorament bàsic i acompanyament a la digitalització per autònoms i pimes.](#)

Si teniu **dubtes** en alguns dels punts d'aquesta guia ens els podeu fer arribar a través de l'enllaç que trobareu al final del document.

Amb el suport de:

Pas a pas per donar-te d'alta i crear la teva fitxa al Perfil d'empresa de Google

3. COMPROVA QUE EL TEU NEGOCI NO TINGUI FITXA



Busca i gestiona la teva empresa

Escriu el nom de la teva em...

No trobes la teva empresa?

Afegeix la teva empresa a Google

OPCIÓ 1. Si la teva empresa ja existeix l'hauràs d'escollir i et farà confirmar el no, Després passaràs al punt 4.

OPCIÓ 2. Si no troba la teva empresa et recomana **crear-la**.



Busca i gestiona la teva empresa

ECOPOLLASTRES

No trobes la teva empresa?
Crea una empresa amb aquest nom

Afegeix la teva empresa a Google

Cliquem a
"Crea una empresa amb aquest nom"

← ¿Cómo se llama tu empresa?

Nombre de la empresa
ECOPOLLASTRES

Al continuar, aceptas los [Términos del Servicio](#) y la [Política de Privacidad](#).

Siguiente

Comprovem que el nom sigui el correcte i continuem clicant a **"Següent"**.

Pas a pas per donar-te d'alta i crear la teva fitxa al Perfil d'empresa de Google

4. ESCULL LA CATEGORIA DEL TEU NEGOCI

← Elige la categoría que mejor describa tu empresa

Ayuda a los clientes a encontrar tu empresa si buscan perfiles como el de la tuya. [Más información](#)

Q Categoría empresarial

Puedes hacer cambios y añadir más categorías en otro momento

Siguiente

Granja eólica

Granja avícola

Granja escuela

Granja porcina

Granja orgánica

Granja de ganado porcino

Hi ha moltes categories, busquem la que més s'adapti al nostre negoci i la seleccionem. Més endavant la podrem editar, i fins hi tot, posar-n'hi més!

5. AFAGEIX LA UBICACIÓ DEL TEU NEGOCI

Ens demana si teniu una ubicació física on ateneu als clients, en cas afirmatiu SI, en cas contrari escollir NO tot i que haurem d'introduir l'adreça física igualment (a posteriori la zona on donem servei).

← ¿Quieres añadir una ubicación a la que los clientes puedan ir, como una tienda o una oficina?

Esta ubicación aparecerá en Google Maps y en la Búsqueda cuando los clientes busquen tu empresa

☐ Sí

☐ No


Siguiente

Amb el suport de:

Pas a pas per donar-te d'alta i crear la teva fitxa al Perfil d'empresa de Google

A continuació ens demanarà l'adreça exacta del nostre negoci. La introduïrem i el sistema intentarà localitzar-la.

← ¿Cuál es la dirección?

 España

Dirección postal
Mas Els Pollastres [Añadir línea](#)

Código postal
08500

Ciudad
Vic


Barcelona

OPCIÓ 1. No troba on és la teva adreça


→ Agafa el marcador i desplaça't al punt del mapa on hi hagi el teu negoci.

← ¿Dónde está tu empresa?

Arrastra el mapa, ajusta el zoom y coloca el marcador en el punto exacto en el que se encuentra tu empresa.



[Siguiente](#)



Amb el suport de:

Pas a pas per donar-te d'alta i crear la teva fitxa al Perfil d'empresa de Google

OPCIÓ 2. Sap on és la teva adreça?

← ¿Dónde está tu empresa?

Arrastra el mapa, ajusta el zoom y coloca el marcador en el punto exacto en el que se encuentra tu empresa.



Siguiente

Comprovem que la ubicació sigui correcte. **Següent.**

→ **Si oferim els nostres serveis fora de la ubicació** que hem indicat, podem especificar-ho. Si li diem que sí, ens permetrà afegir les poblacions a les quals oferim servei.

← ¿Ofreces tus servicios a los clientes fuera de esta ubicación?

Por ejemplo, si visitas a tus clientes o entregas pedidos, puedes indicar dónde lo haces

- ☐ Sí, ofrezco mis servicios fuera de mi ubicación
- ☐ No

Siguiente

← Añade tus zonas de servicio (opcional)

Puedes incluir tus zonas de servicio a continuación. Aparecerán en tu ficha para atraer a clientes que estén interesados.

Busca y selecciona zonas

Calldete

Calldetenes

España

Taradell, España X

Santa Eugènia de Berga, España X

Siguiente

Pas a pas per donar-te d'alta i crear la teva fitxa al Perfil d'empresa de Google



6. AFAGEIX EL NÚMERO DE TELÈGON I WEB DEL TEU NEGOCI

→ Afegim el número de telèfon i la web que volem mostrar a la fitxa.


← ¿Qué información de contacto quieres mostrar a los clientes?

Incluye esta información en tu ficha para que los clientes puedan ponerse en contacto contigo (opcional)

Número de teléfono de contacto

  938888888

URL del sitio web actual

 ☒ ecopollastres.cat

☐ No necesito un sitio web

☐ Obtener gratuitamente un sitio web de la empresa a partir de tu información

[Ver detalles](#)

Siguiente



→ Si no tenim pàgina web, tenim la opció de dir que No, o se'ns ofereix la possibilitat de crear un lloc gratuït automàticament mitjançant la informació que hem introduït (google sites).




← ¿Qué información de contacto quieres mostrar a los clientes?

Incluye esta información en tu ficha para que los clientes puedan ponerse en contacto contigo (opcional)

Número de teléfono de contacto

  938888888

URL del sitio web actual

 ☐ ecopollastres.cat

☐ No necesito un sitio web

☒ Obtener gratuitamente un sitio web de la empresa a partir de tu información

[Ver detalles](#)

Siguiente

Amb el suport de:

Pas a pas per donar-te d'alta i crear la teva fitxa al Perfil d'empresa de Google

→ Una vegada introduïdes totes les dades apareixerà la finestra següent. Cliquem a Finalitzar.

← Finaliza y gestiona esta ficha

Podrás gestionar **ECOPOLLASTRES** en Google.

- ✓ Promociona tu empresa con fotos y publicaciones.
- ✓ Haz un seguimiento de las analíticas de tu empresa para comprender mejor a tus clientes.
- ✓ Responder a las reseñas de tus clientes

Finalizar

7. VERIFICACIÓ DE LA FITXA

→ Perquè la nostra fitxa sigui visible al mapa de Google ha de passar un **procés de verificació**. Google contempla diferents opcions:

Mètodes de verificació estàndard

Telèfon o missatge de text



Correu electrònic



Gravació de vídeo



Videotrucada en directe



Postal



Amb el suport de:

Pas a pas per donar-te d'alta i crear la teva fitxa al Perfil d'empresa de Google

Cal triar-ne un. Les opcions més ràpides acostumen a ser verificació a través del **correu electrònic o bé per telèfon**. Si s'escull aquesta segona opció cal que es pugui respondre directament el telèfon o bé rebre missatges de text. Si escollim el correu electrònic cal seguir els passos que ens indica un cop rebem el codi. Si escollim la verificació per postal rebem una carta amb el codi de verificació.

Elige un método de verificación

Para poder gestionar y representar a esta empresa en Google, primero debes confirmar que es tuya.

Selecciona qué método quieres usar para recibir códigos de verificación. [Más información](#)



Tarjeta por correo postal

Recibe una tarjeta con el código en esta dirección.

Puede tardar hasta 13 días en llegar.

Persona de contacto

Correo postal

ECOPOLLASTRES

Mas Els Pollastres, 08500 Vic, Barcelona, España



Verificar más tarde

Debes verificar tu cuenta para acceder a todas las opciones de administración de tu ficha.

Más tarde

Si volem podem posposar la verificació per un altre moment.

8. INTRODUIR EL CODI DE VERIFICACIÓ

→ Accedim a google.com/verifymybusiness, ens identifiquem amb el nostre usuari (@gmail) i contrasenya i introduim el Codi de verificació.

Un cop realitzats tots els passos anteriors i verificat el nostre negoci amb el codi, la nostra empresa ja constarà públicament a les fitxes de Perfil d'empresa de Google i podrem millorar-la i incloure-hi les informacions que creguis interessants pels nostres clients.

Tens dubtes o el cal ajuda?

[CONTACTA'NS](#)